









1

Come scegliere un candidato sindaco

Nome X Cognome candidato sindaco	
Nome Cognome candidato sindaco	 
Nome Cognome candidato sindaco	  









Si vota per un candidato sindaco tracciando un segno sul suo nome.



se ci limitiamo a scegliere un candidato sindaco il nostro voto **NON SI ESTENDE** alle liste collegate, anche se la lista collegata è una sola.

2

Come scegliere un candidato sindaco e una lista

Nome Cognome candidato sindaco	
Nome X Cognome candidato sindaco	 
Nome Cognome candidato sindaco	  



Si vota per un candidato sindaco e per una lista tracciando un segno sul nome del candidato sindaco e un segno sul simbolo della lista.









se tracciamo un segno di voto solo sul simbolo della lista il voto **SI ESTENDE** automaticamente al candidato sindaco collegato;



NON possiamo votare per una lista e per un candidato sindaco che **NON** sono tra loro collegati: questo è un voto nullo.

3

Come scegliere un candidato sindaco, una lista e un candidato consigliere

Nome Cognome candidato sindaco	
Nome X Cognome candidato sindaco	  Tizio
Nome Cognome candidato sindaco	  



Oltre che per un candidato sindaco e per una lista possiamo votare per un candidato consigliere scrivendo il suo cognome accanto al simbolo della lista votata.



il candidato consigliere prescelto deve far parte della lista votata;



se scriviamo solo il cognome del candidato consigliere il voto **SI ESTENDE** automaticamente alla lista e al candidato sindaco collegati.